Access 2013

Office

Aan de slag

Microsoft Access 2013 ziet er anders uit dan eerdere versies, dus hebben we deze handleiding gemaakt, zodat u zo snel mogelijk aan de slag kunt.

De schermgrootte wijzigen of een database afsluiten
Klik op het Access-pictogram om de grootte van het scherm te wijzigen of het scherm te verplaatsen of om de database af te sluiten.

Besturingselementen op de werkbalk Snelle toegang gebruiken
U kunt snel besturingselementen toevoegen aan of wijzigen in een formulier of rapport door te klikken op het pictogram voor hulpmiddelen wanneer het formulier of rapport is geopend in de ontwerp- of indelingsweergave.

Hulp opvragen
Klik op het vraagteken om Help-inhoud te zoeken.

Bestandsbeheer
U kunt de database openen, afsluiten, afdrukken, delen, opslaan als eerdere versies of als sjabloon en de database versleutelen of comprimeren en repareren.

Objecten filteren
Typ een trefwoord in het vak Zoeken om objecten in de database te filteren.

Statusbalk
Hier vindt u informatie over de huidige weergave.

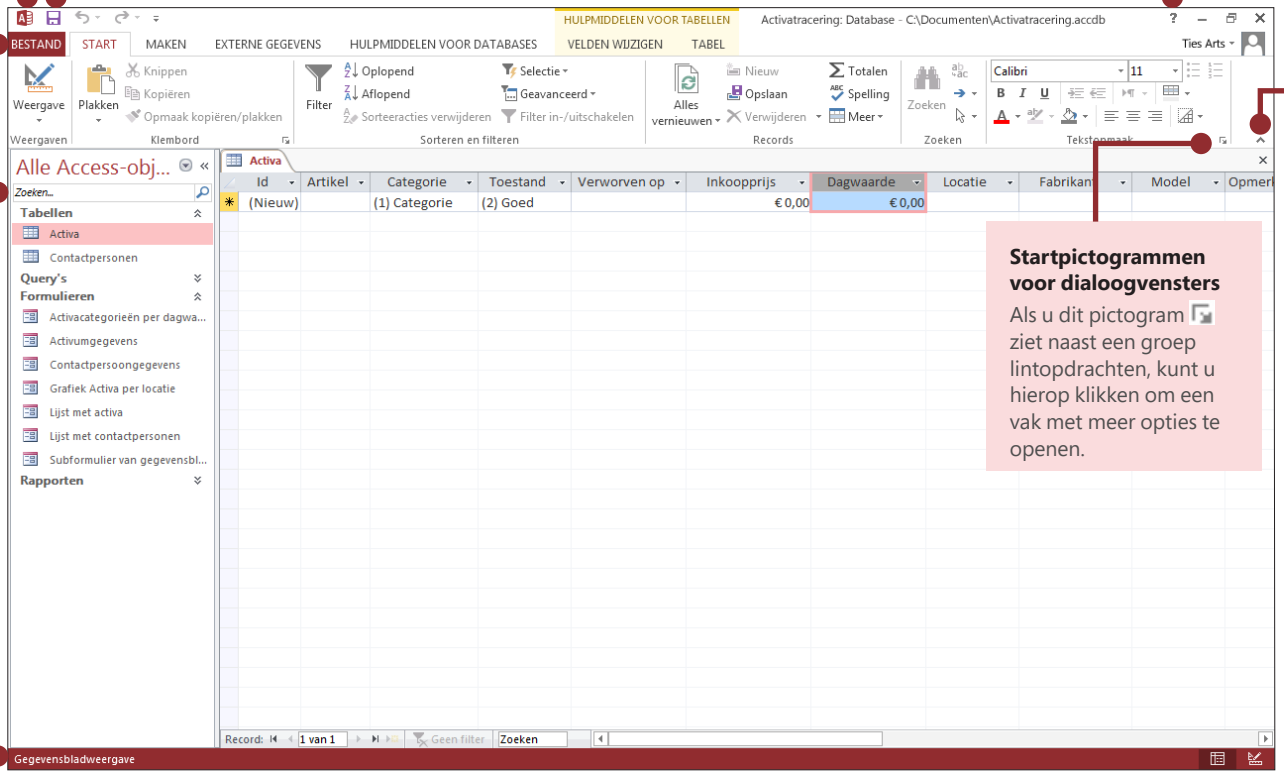

Het lint verbergen
Klik op de pijl-omhoog om het Lint te verbergen, maar de tabbladen wel weer te geven.

Een startpictogram voor een dialoogvenster openen
Klik hierop om de extra functies voor de groep te gebruiken.

Knoppen Weergaven
Klik op pictogrammen om te schakelen tussen de beschikbare weergaven voor het huidige object.

Startpictogrammen voor dialoogvensters
Als u dit pictogram ziet naast een groep lintopdrachten, kunt u hierop klikken om een vak met meer opties te openen.

Microsoft

Access 2013

Office

Welke functies bevat het tabblad Account?

Klik in Access 2013 op **Bestand** > **Account** om uw gebruikersgegevens te beheren, de achtergrond of het thema te wijzigen, beschikbare webservices te bekijken en toe te voegen, informatie over de Office-producten weer te geven en uw productabonnementen te beheren.

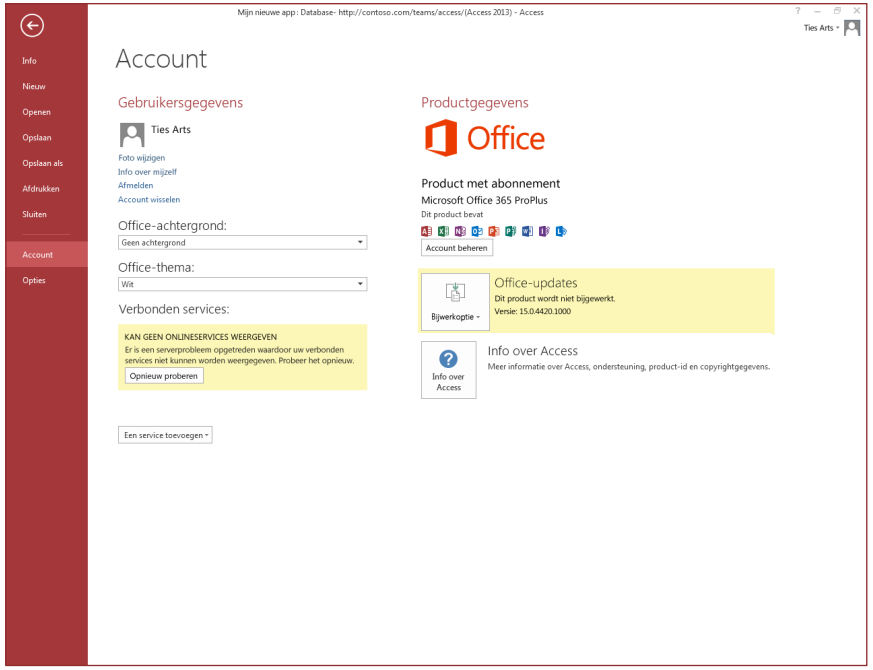

Waar is de optie Back-up gebleven?

Het is altijd handig om een back-up te maken van uw belangrijke gegevens. Klik hiervoor in Access 2013 op **Bestand** > **Opslaan als**. Klik vervolgens onder **Database opslaan als** > **Geavanceerd** op **Back-up maken van de database**.

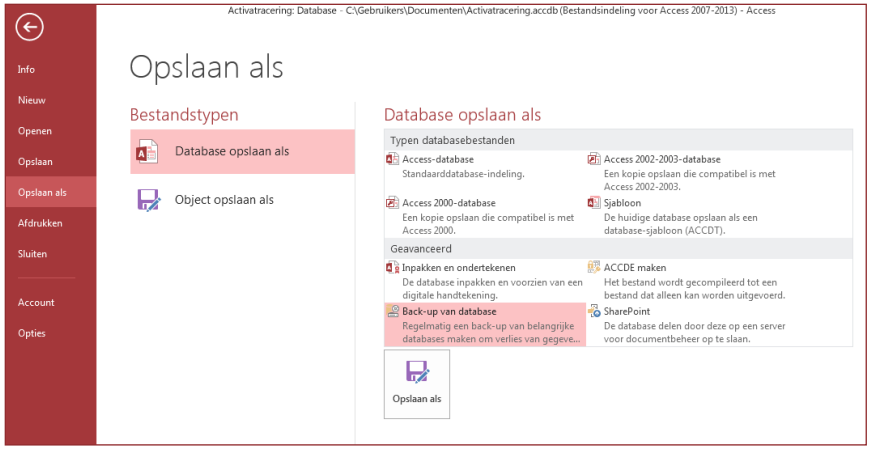

Access 2013

Office

Functies waarnaar u op zoek bent

Gebruik de onderstaande lijst om te zoeken naar veelgebruikte functies en opdrachten in Access 2013.

U wilt...	Klik op...	En zoek in de...
De database openen, afsluiten, opslaan, afdrukken, publiceren of beheren	**Bestand**	Backstage-weergave (klik op de koppelingen in het linkerdeelvenster).
Objecten bekijken, gegevens knippen, kopiëren of plakken, tekst opmaken, een totaalrij toevoegen of naar gegevens zoeken	**Start**	Groepen **Weergaven, Klembord, Sorteren en filteren, Records** en **Tekstopmaak**.
Toepassingsonderdelen, tabellen, query's, formulieren, rapporten of macro's toevoegen	**Maken**	Groepen **Sjablonen, Tabellen, Query's, Formulieren, Rapporten** en **Macro's en code**
Bestanden importeren, gegevens verzenden of een koppeling maken met externe bronnen	**Externe gegevens**	Groepen **Importeren en koppelen** en **Exporteren**.
Een database comprimeren en repareren, werken met Visual Basic-code, macro's of relaties en gegevens analyseren of verplaatsen naar SharePoint	**Hulpmiddelen voor databases**	Groepen **Hulpmiddelen, Macro, Relaties, Analyseren** en **Gegevens verplaatsen**.
De objecten in de database bekijken en gebruiken	**Navigatiedeelvenster**	Groep **Alle Access-objecten**.
Problemen met bestanden oplossen of een wachtwoord aan een database toevoegen	**Bestand**	Groepen **Info, Comprimeren en repareren** en **Versleutelen met wachtwoord**.
Een Access-app maken	**Bestand**	Opties **Nieuw, Aangepaste web-app** of **websjablonen**.

Access 2013

Office

Wat is er gebeurd met de functie Draaigrafiek?

U kunt in Access 2013 geen draaigrafieken of -tabellen maken, maar u kunt deze wel importeren uit Excel en andere toepassingen en deze vervolgens toevoegen met het besturingselement **Grafiek**.

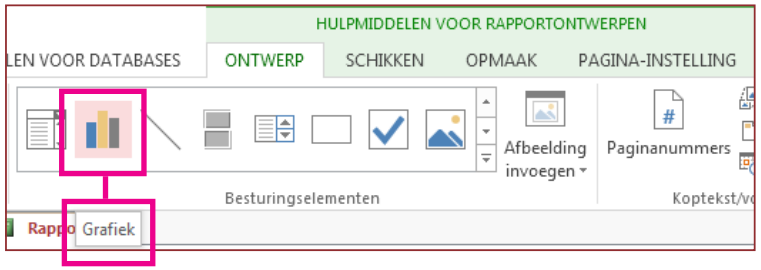

Memo is nu Lange tekst

Als u op zoek bent naar het gegevenstype **Memo** voor langere tekstvelden, kunt u in plaats hiervan het gegevenstype **Lange tekst** gebruiken.

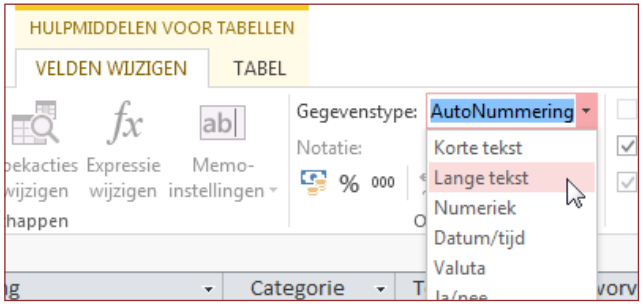

Wat is een Access-app?

Access-apps zijn vergelijkbaar met webdatabases waarmee u gegevens in de cloud kunt bekijken en delen. Met Access-apps beschikt u over veilige, centrale gegevensopslag en beheeropties.

U kunt met Access 2013 eenvoudig het ontwerp van een app maken en wijzigen. Ga aan de slag met een app-sjabloon of maak uw eigen aangepaste web-app.

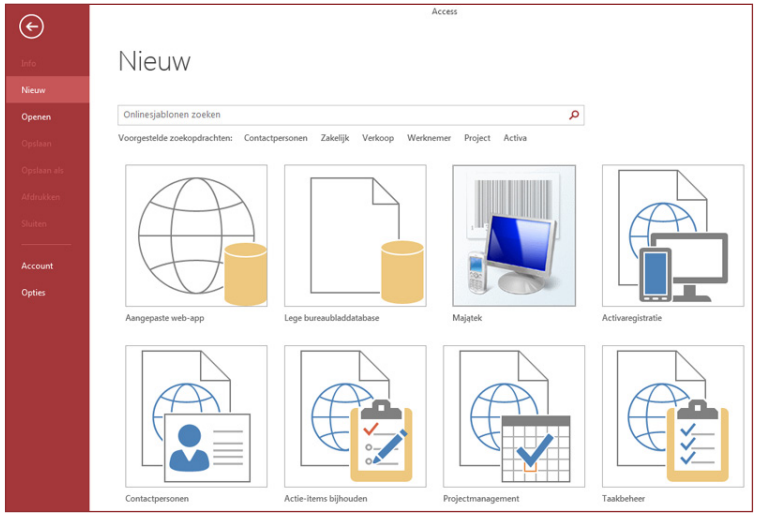

Met sjabloonnamen die beginnen met het woord 'Desktop' wordt een clientdatabase gemaakt. Als u een Access-app wilt maken, gebruikt u een sjabloon die is gemarkeerd met een wereldbolpictogram.

Access 2013

Office

Samenwerken met personen die niet over Access 2013 beschikken

Houd rekening met de volgende punten wanneer u bestanden deelt of uitwisselt met personen die een oudere versie van Access gebruiken.

In Access 2013...	Wat gebeurt er?	Wat moet ik doen?
U opent een databasebestand dat is gemaakt in Access 2007.	U kunt met Access 2013 bestanden openen en gebruiken die zijn gemaakt in Access 2007. U kunt echter geen functies zoals Draaitabellen of voorwaardelijke opmaak bekijken of gebruiken.	Importeer alleen de tabellen en pas de indelingen opnieuw toe in Access 2013.
U slaat de database op als een Access 2007-bestand.	U kunt de database openen en gebruiken.	Niets.
U slaat de database op als een Access 2010-bestand.	Voor Access 2007 en 2010 wordt dezelfde bestandsindeling gebruikt. Als u een Access 2010-webdatabase hebt gepubliceerd en deze opent in Access 2013, kunt u deze alleen bekijken, niet wijzigen.	Als u een Access 2010-database hebt gepubliceerd als webdatabase en deze later wilt wijzigen in een Access-app, importeert u de gegevens in een aangepaste web-app.

Access 2013

Office

Welke functies zijn beschikbaar op het tabblad Info?

Klik op **Bestand** > **Info** in een geopende database.

Met **Database comprimeren en repareren** kunt u databaseproblemen voorkomen en oplossen of bestanden comprimeren om ruimte te besparen.

Bestanden die zijn opgeslagen in Access 2007 of in een nieuwe indeling, zijn al versleuteld, maar u kunt desgewenst een wachtwoord toevoegen om de gegevens nog meer te beveiligen door op **Versleutelen met wachtwoord** te klikken.

Als u op **Database-eigenschappen weergeven en bewerken** klikt, wordt informatie weergegeven over objecten in de database, het bijhouden van revisies en de databasegrootte. Daarnaast kunt u de databasetitel, de auteur, het bedrijf en hyperlinkgegevens wijzigen op het tabblad **Samenvatting** dat u hier kunt vinden.

Kan ik mijn Access-database converteren naar een Access-app?

Hoewel Access-apps ook worden gebruikt voor het bijhouden van gegevens, kunt u geen desktopdatabase converteren naar een Access-app of vice versa. U kunt echter wel gegevens uit een desktopdatabase in een Access-app gebruiken.
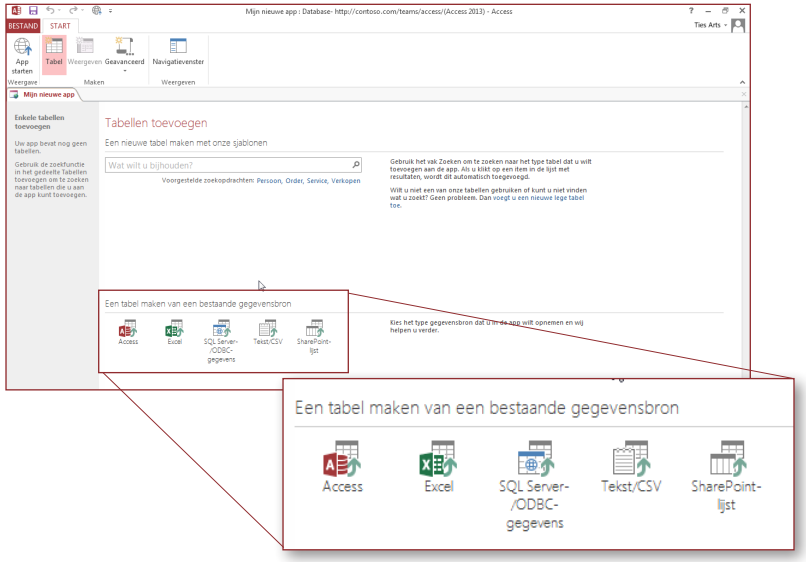
Klik op **Nieuw** > **Aangepaste web-app** > **Een tabel maken van een bestaande gegevensbron.**